

## Dans ce qui suit, vous découvrez les nouvelles fonctionnalités offertes par la version 3.11 de Moodle

### Pour les professeurs(es) :

Si vous utilisez Moodle avec le rôle de « prof-edit », voici les principaux changements qui vous affectent dans Moodle 3.11 :

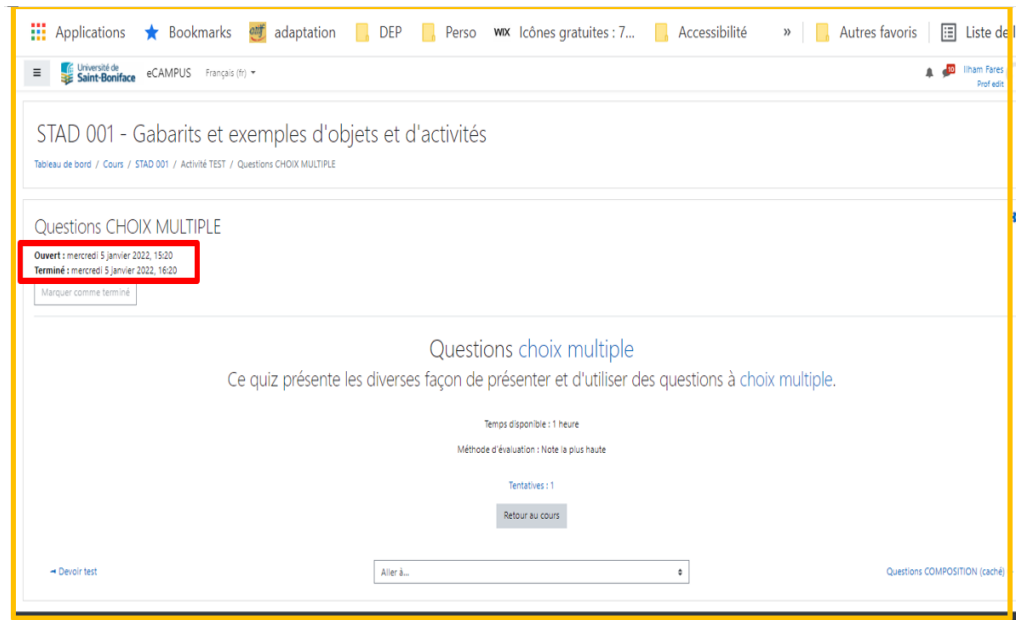
- [Achèvement d'activité](#) : afficher ou masquer les dates limites d'achèvement de l'activité et les critères sur la page du cours.

The screenshot shows the 'Format de cours' (Course Format) settings page. The 'Apparence' (Appearance) section is expanded, showing options for theme, language, and activity completion. The 'Suivi d'achèvement' (Activity Completion) section is highlighted with a blue box. It contains two settings: 'Activer le suivi de l'achèvement des activités' (Set to 'Oui') and 'Afficher les conditions d'achèvement des activités' (Set to 'Oui'). Yellow arrows point to the 'Non' options in the 'Apparence' section and the 'Oui' option in the 'Suivi d'achèvement' section.

#### (1) Dans les paramètres du cours

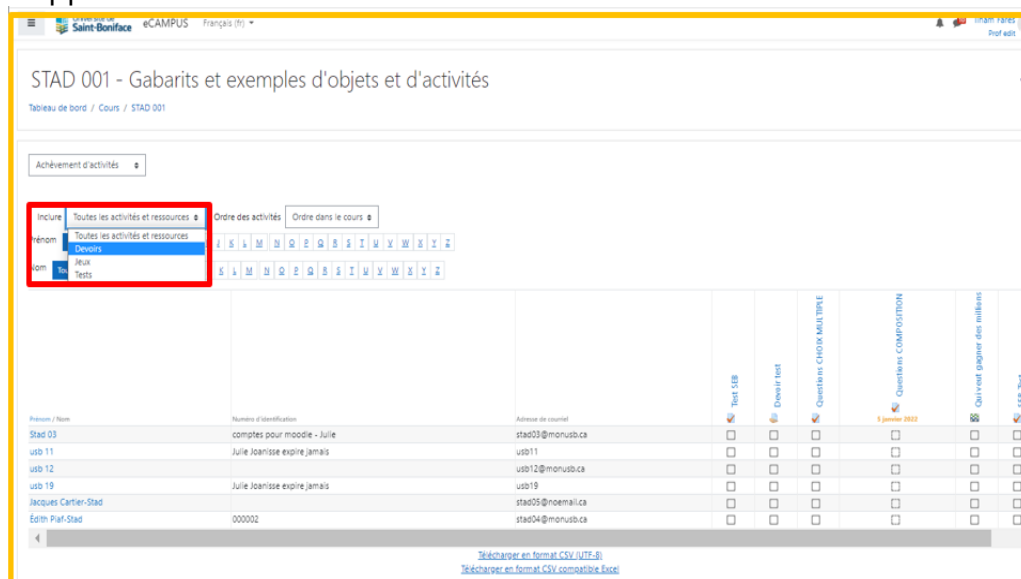
The screenshot shows the course page with a list of question types. The 'Questions CHOIX MULTIPLE' (Multiple Choice Questions) section is highlighted with a blue box. It contains a 'Marquer comme terminé' (Mark as completed) button. The 'Questions COMPOSITION' (Composition Questions) section is also highlighted with a blue box. It contains a 'À faire : Consulter' (To do: Consult) button. Yellow arrows point to the 'Marquer comme terminé' button and the 'À faire : Consulter' button.

#### (2) Page principale du cours



### (3) Les dates de disponibilités affichées dans l'activité

- **Rapport d'achèvement d'activité** : Utiliser plus d'options de filtrage dans le rapport d'achèvement d'activité.



- **Vérificateur d'accessibilité** : Identifier et corriger les erreurs d'accessibilité dans le contenu de cours. Ajouter le bloc « Rapport d'accessibilité » dans votre cours et une analyse sur l'accessibilité du site sera lancée.

Université de Saint-Boniface eCAMPUS Français (fr)

**Activité TEST** [Modifier](#)

**Caché pour les étudiants**

L'activité TEST est utilisée pour créer de quiz électronique sur Moodle. Cette activité fonctionne étroitement avec la "Banque de questions" pour ce cours. Les exemples ci-dessous démontrent les divers types de questions possibles que l'on peut créer dans Moodle et diverses configurations de test, examen, exercices avec l'activité TEST. Les quiz peuvent être formatés ou sommatis. Les questions peuvent être présentées dans un ordre aléatoire et peuvent aussi être choisis au hasard de la banque de questions.

✓ Passé

Questions CHOIX MULTIPLE [Modifier](#)

Marquer comme terminé

✓ Passé

Questions COMPOSITION [Modifier](#)

Consulter

✓ Passé

Questions RÉPONSE COURTE [Modifier](#)

✓ Passé

Questions MENU DÉROULANT [Modifier](#)

✓ Passé

Questions d'APPARIEMENT [Modifier](#)

✓ Passé

Questions CALCULÉES [Modifier](#)

✓ Passé

**Rapport d'accessibilité** [+](#) [-](#)

Types	Erreurs
Image	3
Mise en page	0
Lien	7
Média	0
Tableau	2
Texte	7

- **Réunion Zoom** : Ajouter et configurer vos rencontres Zoom dans vos cours directement.

Université de Saint-Boniface eCAMPUS Français (fr)

**Activité TEST** [Modifier](#)

**Caché pour les étudiants**

L'activité TEST est utilisée pour créer de quiz électronique sur divers types de questions possibles que l'on peut créer dans questions peuvent être présentées dans un ordre aléatoire.

Questions CHOIX MULTIPLE [Modifier](#)

Marquer comme terminé

Questions COMPOSITION [Modifier](#)

Consulter

Questions RÉPONSE COURTE [Modifier](#)

**Activités** [Ressources](#)

Atelier

Base de données

Certificat

Certificat personnalisé

Chat

Choix de Groupe

Consultation

Contenu interactif

Devoir

Dossier

Evolve Link

Feedback

Fichier

Forum

Galerie d'images

Glossaire

HSP

Inscription

Jeu - Mots croisés

Jeu - Mots mêlés

Jeu - Qui veut gagner des...

Jeu - Serpents et échelles

Journal

Leçon

Liste des tâches

Livre

OU blog

Outil externe

Page

Paquetage SCORM

Portfolio

Présence

Questionnaire

**Réunion Zoom**

Wiki

Wooplap

Étiquette

<https://ecampus.ustboniface.ca/course/mod.php?id=28&a...>

(1) Ajouter activité ou ressource

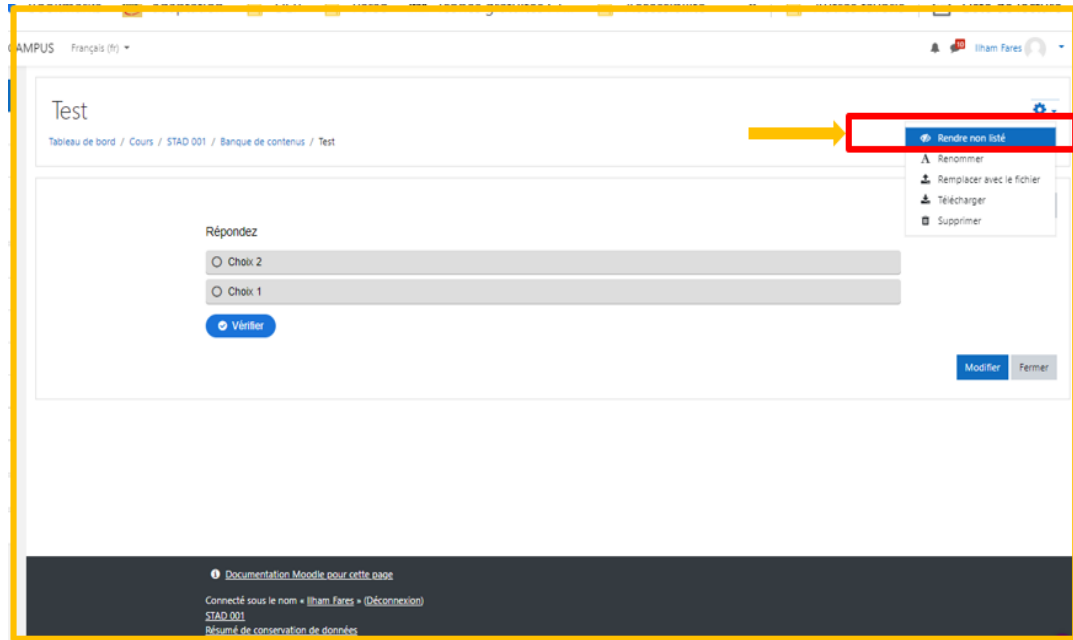
(2) Paramétrage du lien Zoom

- **Test amélioré :**

- Paramètres de question conservé : Modifier les paramètres par défaut une fois et demander à Moodle de se souvenir pour la prochaine fois que vous créez une question similaire.
- Option de contrôle de plagiat.

- **H5P et banque de contenu :** Créer des activités H5P dans une banque de contenu et la relié ailleurs. Marquer le contenu comme « non répertorié » et voir quand il est lié ailleurs.

(1) Création de l'activité



(2) Lisé/non listé